








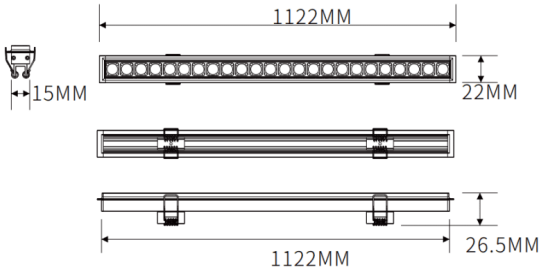
Recessed symmetric

Code article	86.LR06.3220.02
Type de produit	Intérieurs
Catégorie	Projecteurs sur rail
Famille	CABINET
Sous-famille	Recessed symmetric
Pictograms	    

Dimensions

Product dimensions (mm) L1122*W22*H15mm

Dessin technique



Produit	
Puissance système (W)	32
Flux lumineux utile (lm)	2494.4832000000001
Efficacité lumineuse (lm/W)	77.952600000000004
Angle de faisceau	36°
Durée de vie utile (h)	50000hrs L80 B10
Température de couleur (K)	2700
Uniformité chromatique (SDCM)	SDCM3
CRI	90